Dino grepentabel





Toelichting bij de grepentabel

-de pink van de rechterhand is alleen bij d' en d" omhoog en bij c' op het vingergat 5 ; bij alle andere noten moet de pink tussen de vingergaten 4 & 5 geplaatst worden, (zoals je de pink op de gewone dwarsfluit op de disklep zet)

De volgende grepen zijn van toepassing voor " **PROFESSIONALS** ". De grepen sluiten niet meer aan bij de dwarsfluit en vragen heel veel blaastechniek. Ze zijn hier vermeld voor de volledigheid. Je kunt die noten spelen, hoewel ik het je niet aanraad.
-bij de grepen e" en f" kun je de wijsvinger van de linkerhand (2) weglaten
-voor de a" kun je de greep 123/345 nemen; voor bes" 123/-